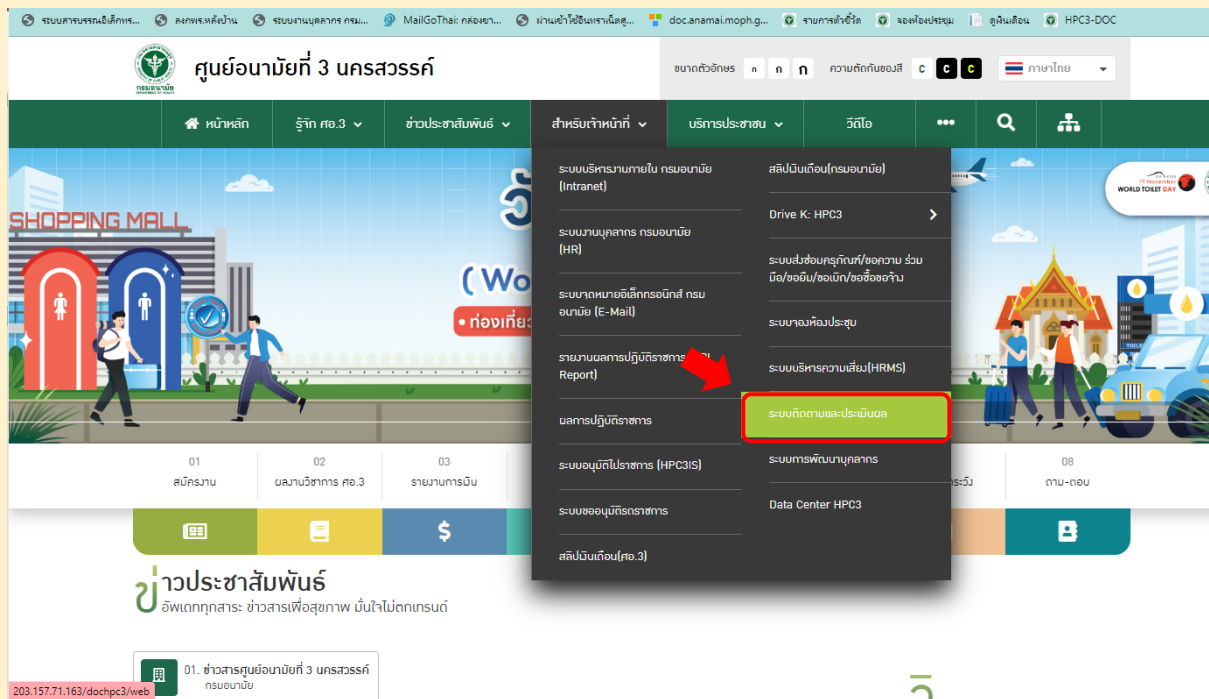
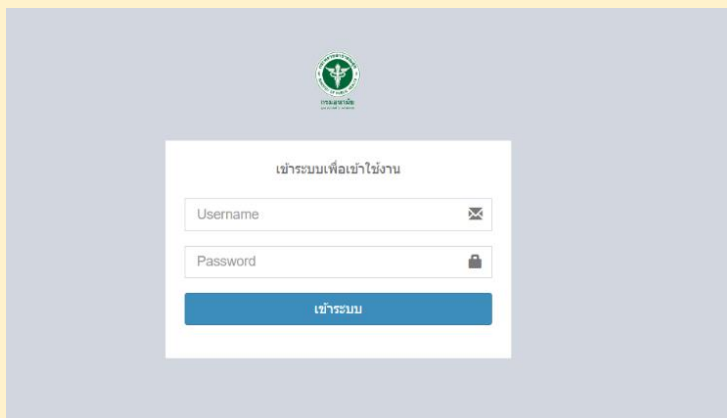


คู่มือการใช้งานโปรแกรมติดตาม
และประเมินผลโครงการ
(HPC3-DOC)


1. เข้า Website ศอ.3 / สำหรับเจ้าหน้าที่ / ระบบติดตามและประเมินผล



2. ใส่ Username และ Password



3. เลือก HPC3 - DOC



4. กดเลือกกิจกรรมที่จะรายงาน

HPC3

นางศ

แผนปฏิบัติงาน(หน่วยงาน) ▼

แผนปฏิบัติงาน(หน่วยงาน)

อัปเดตรายงานความก้าวหน้า

การพัฒนาระบบ

หน่วยงาน : กลุ่มพัฒนาอนามัยแม่และเด็ก ปีงบประมาณ : 2566

ปีงบประมาณ	หน่วยงาน	รหัสโครงการ	ชื่อกิจกรรม	กิจกรรม	กิจกรรมครั้งที่ 1	ปรับปรุงกิจกรรมครั้งที่ 2	ปรับปรุง
2566	กลุ่มพัฒนาอนามัยแม่และเด็ก	แม่และเด็ก 66/01	ประชุมเชิงปฏิบัติการ "แนวทางการดูแลสุขภาพเด็ก (4D)" ของสถานรับเลี้ยงและส่งเสริมพัฒนาการเด็กปฐมวัย ศูนย์อนามัยที่ 3 (ครั้งที่ 2)	กิจกรรม			
2566	กลุ่มพัฒนาอนามัยแม่และเด็ก	แม่และเด็ก 66/01	ประชุมรราชการเยี่ยมเสริมพลังการดำเนินงานพศจรรย 1,000 วัน Plus สู่ 2,500 วัน	กิจกรรม			
2566	กลุ่มพัฒนาอนามัยแม่และเด็ก	แม่และเด็ก 66/01	ประชุมเชิงปฏิบัติการพัฒนาทักษะการใช้เครื่องมือ DSPM ในบุคลากรสาธารณสุข เขตสุขภาพที่ 3 (ครั้งที่ 2)	กิจกรรม			
2566	กลุ่มพัฒนาอนามัยแม่และเด็ก	แม่และเด็ก 66/01	ประชุมเชิงปฏิบัติการพัฒนาทักษะการใช้เครื่องมือ DSPM ในบุคลากรสาธารณสุข เขตสุขภาพที่ 3 (ครั้งที่ 1)	กิจกรรม			

5. รายงานผลการดำเนินงานที่ได้ดำเนินการแล้ว จากนั้นกดบันทึกผล

กิจกรรมดำเนินงานของหน่วยงาน

ประชุมเชิงปฏิบัติการ "แนวทางการดูแลสุขภาพเด็ก (4D)" ของสถานรับเลี้ยงและส่งเสริมพัฒนาการเด็กปฐมวัย ศูนย์อนามัยที่ 3 (ครั้งที่ 2)

วันที่เริ่มต้น

01/07/2566

ตัวอย่าง 13/05/2564

หน่วยนับ

คน

วันที่สิ้นสุด

31/07/2566

ตัวอย่าง 13/05/2564

เป้าหมายกิจกรรม

55

หมายเหตุ

แผน: กิจกรรม/งบประมาณ

ด.ค.	พ.ย.	ธ.ค.	ม.ค.	ก.พ.	มี.ค.	เม.ย.	พ.ค.	มิ.ย.	ก.ค.	ส.ค.	ก.ย.
									55		
									2900		

ผล: กิจกรรม/งบประมาณ

ด.ค.	พ.ย.	ธ.ค.	ม.ค.	ก.พ.	มี.ค.	เม.ย.	พ.ค.	มิ.ย.

สถานะกิจกรรม

อยู่ระหว่างดำเนินการ

บันทึก

ยกเลิก

ผล : กิจกรรม

: เงินที่ใช้

6. รายงานความก้าวหน้ากิจกรรมตามโครงการ

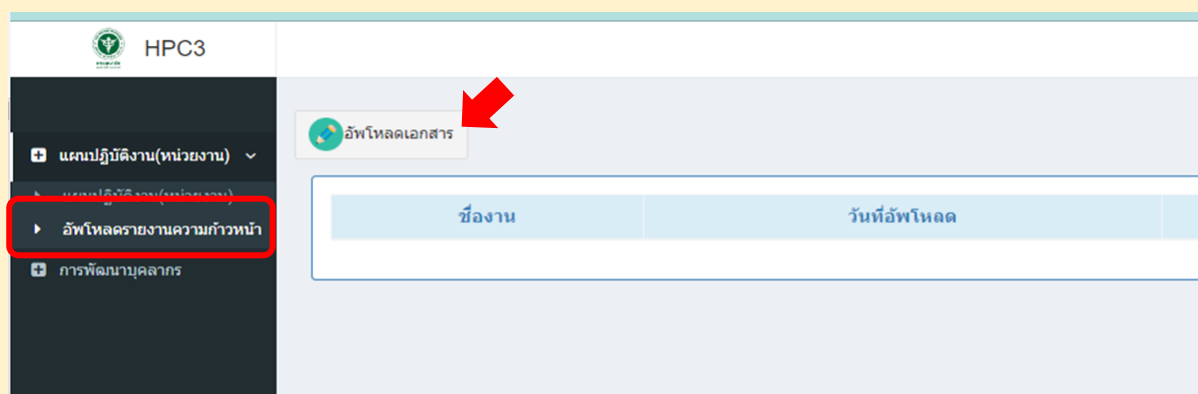
6.1 ใส่ทุกกิจกรรมในโครงการ (ที่ใช้งบประมาณ)

6.2 ใส่ผลการดำเนินงานกิจกรรมเมื่อดำเนินการแล้ว

6.3 ส่งรายงานฯ ทุกวันที่ 20 ของทุกเดือน ผ่านโปรแกรมติดตามประเมินผล

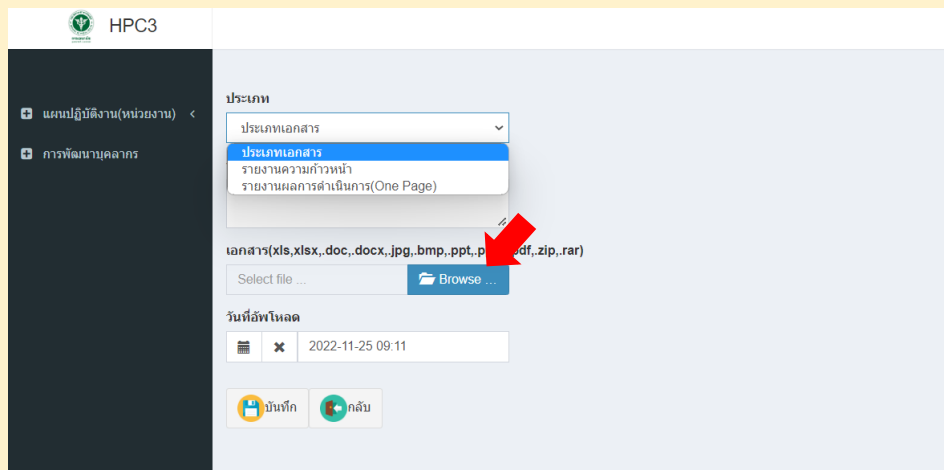
กิจกรรมสำคัญที่ได้ดำเนินงานตามทีระบุนในแผนปฏิบัติงาน(Grant chart)	ระยะเวลา(เดือน)		เป้าหมาย/ตัวชี้วัดรายการกิจกรรมตามแผน	ผลการดำเนินงาน(ตามที่ปฏิบัติได้จริง)	งบประมาณตามแผน	งบประมาณที่ใช้จริงในเดือนนี้
	ตามแผน	ปฏิบัติจริง				
1.ประชุมราชการบูรณาการและประสานแผน ปฏิบัติการปีงบประมาณ 2566 เขตสุขภาพที่ 3	ต.ค.65	20 ต.ค.65	30 คน	50 คน	6,000	6,000
2.ประชุมราชการประสานแผนและชี้แจงแนวทางการดำเนินงานด้านการส่งเสริมสุขภาพและอนามัยสิ่งแวดล้อมแก่ภาคีเครือข่ายเขตสุขภาพที่ 3 ปีงบประมาณ พ.ศ.2566	ต.ค.65	27 ต.ค.65	120 คน	100 คน	45,600	37,620
3.ประชุมเชิงปฏิบัติการจัดทำแผนยุทธศาสตร์ ศูนย์อนามัยที่ 3 นครสวรรค์ (พ.ศ.2566-2570)	พ.ย.65		50 คน		38,000	
4.ประชุมราชการติดตามความก้าวหน้าผลการดำเนินงานตามแผนปฏิบัติการ/โครงการ (Hybrid) (รอบ 6 เดือน)	พ.ค. 66		70 คน		23,800	
5.ประชุมราชการรับการนิเทศงาน กรมอนามัย	ส.ค. 66		50 คน		10,500	
6.ประชุมเชิงปฏิบัติการนำเสนอผลงานรอบ 12 เดือนและจัดทำแผนปฏิบัติการ ศูนย์อนามัยที่ 3 นครสวรรค์ ประจำปี พ.ศ.	ส.ค. 66		70 คน		23,800	

7. เลือกอัปโหลดรายงานความก้าวหน้า / อัปโหลด

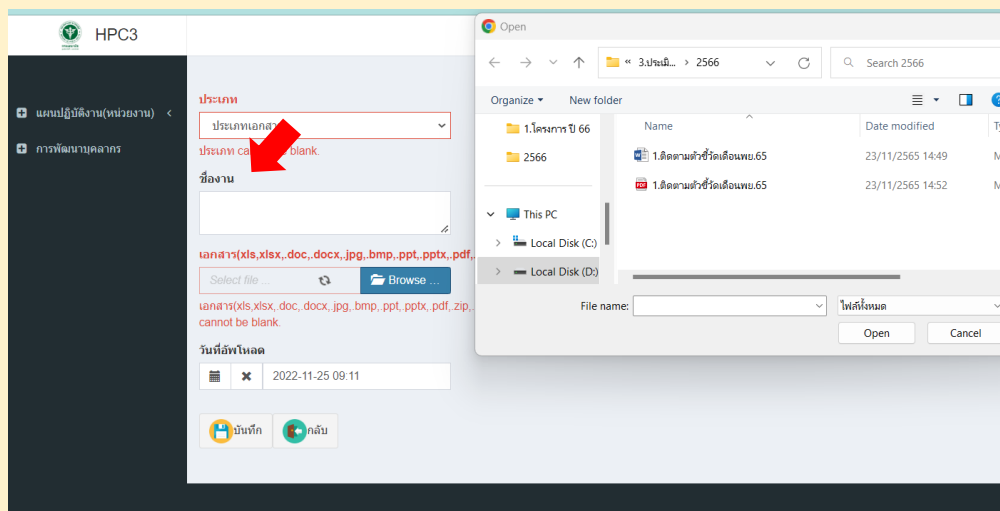


The screenshot shows the HPC3 system interface. On the left sidebar, the menu item 'อัปโหลดรายงานความก้าวหน้า' (Upload Progress Report) is highlighted with a red box. In the main content area, the 'อัปโหลดเอกสาร' (Upload Document) button is highlighted with a red arrow. Below this button, there is a table with two columns: 'ชื่องาน' (Project Name) and 'วันที่อัปโหลด' (Upload Date).

8. เลือก รายงานความก้าวหน้า หรือ รายงานผลการดำเนินการ กด Browse เพื่อเลือกไฟล์เอกสาร



9. ตั้งชื่อไฟล์ เช่น รายงานความก้าวหน้า เดือน พย. หรือ สรุปผลการดำเนินกิจกรรม



10. กดบันทึก

